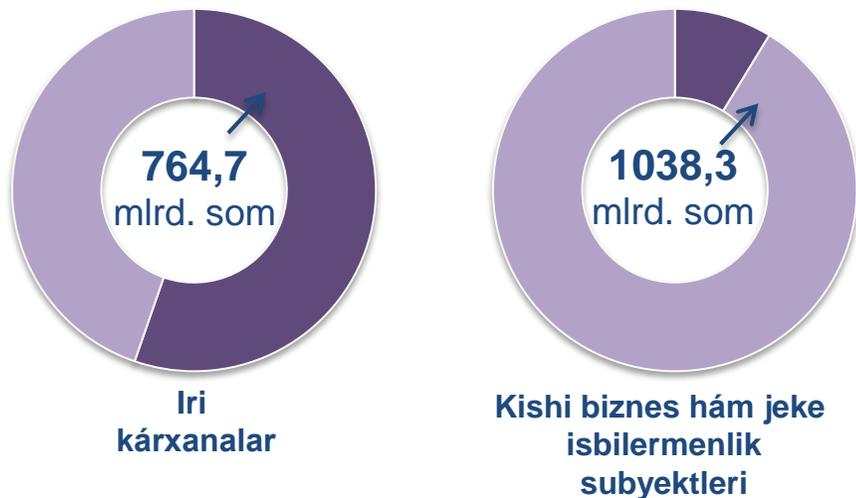





USAQLAP SATÍW TOVAR AYLANÍSÍ

Tiykargı quramı



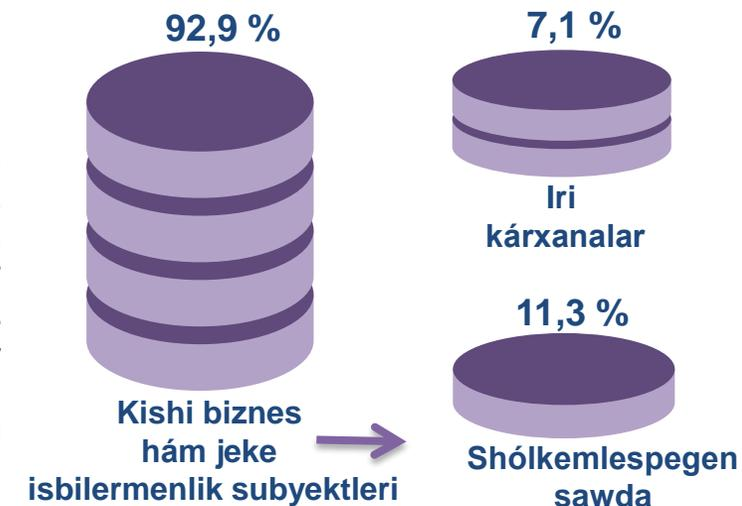
Ósim (ózgeriw) pátleri, procentte



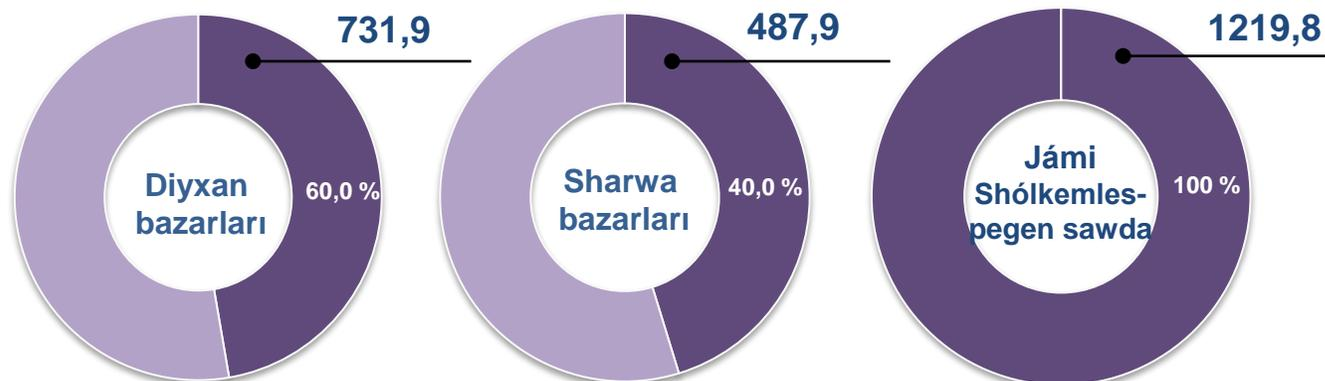
Dáslepki maǵlıwmatlar

Respublika boyınsha 2022- jıldıń yanvar-dekabr aylarında usaqlap satıw tovar aylanısı **10803,0** mlrd. somdı qurap, 2021- jıldıń sáykes dáwirine salıstırǵanda **12,3 %** ke ósti. Sonıń ishinde, iri kárxanalardıń tovar aylanısı **764,7** mlrd. somdı (ózgeriw pátı **133,4 %**), kishi biznes hám jeke isbilermenlik subyektleriniń tovar aylanısı **1038,3** mlrd. somdı (**11,0 %** ke ósti), sonnan shólkemlespegen sawda tovar aylanısı **1219,8** mlrd. somdı (**119,4 %** ke ósti) quradı.

Quramı, úleslerde



Shólkemlespegen sawda, mlrd. sum

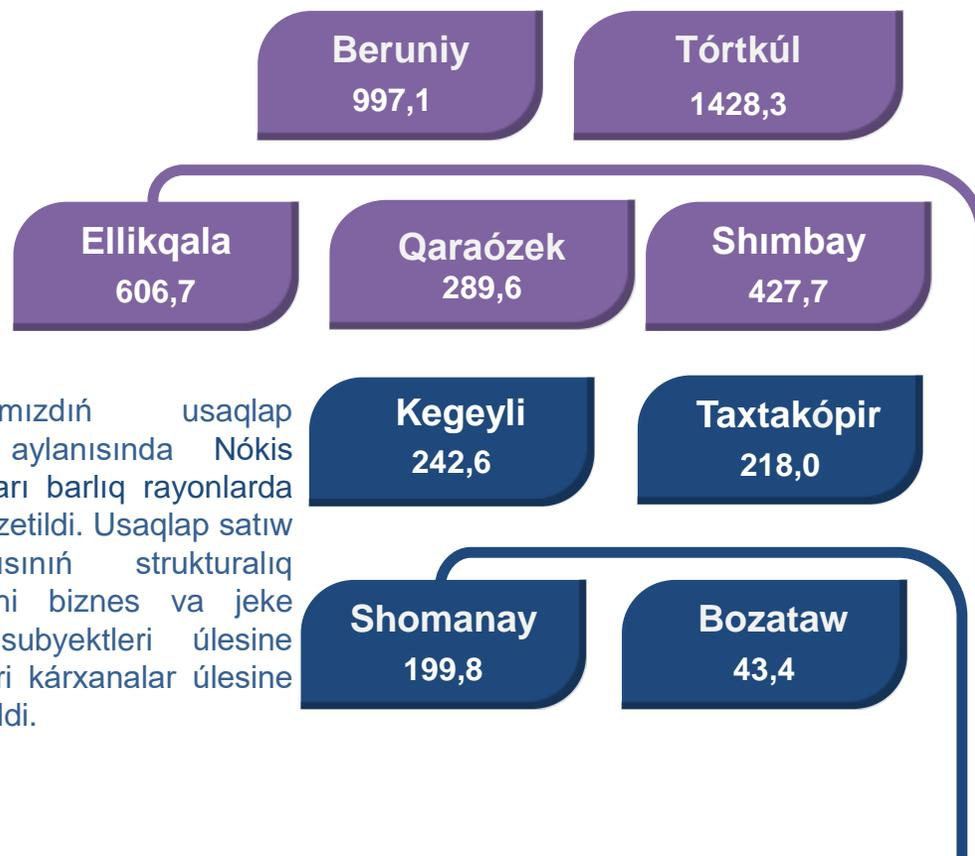




AYMAQLAR KESIMINDE USAQLAP SATIW TOVAR AYLANISÍ KÓLEMI, mlrd. som

ULIWMA MAĖLIWMATLAR

Respublika boyinsha 2022- jildir yanvar-dekabr aylarında usaqlap satiw tovar aylanisi **10803,0** mlrd. somdı qurap, 2021- jildir sáykes dáwirine salıstırğanda **12,3** % ke ósti.



Respublikamızdır usaqlap satiw tovar aylanisında Nókis qalasınan tısqarı barlıq rayonlarda ósim pátleri gúzetildi. Usaqlap satiw tovar aylanisınıń strukturalıq bóleginde kishi biznes va jeke isbilermenlik subyektleri úlesine **92,9** % hám iri kárxanalar úlesine **7,1** % tuwra keldi.

EŪ JOQARI ÚLES

Respublika usaqlap satiw tovar aylanisında eŪ joqari úlesti Nókis qalası 29,9 % úles penen **3230,8** mlrd. somdı quradı.

Nókis qalası
3230,8

Xojeli
953,1

Qońrat
707,1

Ámiwdárya
671,3

Qanlıkól
247,1

Taqiyatas
235,1

Nókis
198,7

Moynaq
106,6

EŪ TÓMEN ÚLES

Respublika usaqlap satiw tovar aylanisında eŪ tómen úlesti Bozataw rayoni **0,4** % úles penen **43,4** mlrd. somdı quradı.



**IRI KÁRXANALAR,
KISHI BIZNES HÁM JEKE ISBILERMENLIK SUBYEKTLERINIŃ
USAQLAP SATIW SAWDA AYLANISINDAǒI ÚLESİ, procentte**



Nókis qalası Ámıwdárya Beruniy Bozataraw Qanlıkól Qaraózek Kegeyli Qońırat Moynaq Nókis Taqıyatas Taxtakópir Tórtkúl Xojeli Shımbay Shomanay Ellikqala



Usaqlap satıw tovar aylanısında eń joqarı kólem kishi biznes hám jeke isbilermenlik subyektlere tuwra kelip, usı kólem 2022- jıldıń yanvar-dekabr ayları juwmaǵına bola, **10038,3** mlrd. somdı qurap, 2021- jıldıń yanvar-dekabr aylarına salıstırǵanda **111,0** % ke ósti. Jámi usaqlap satıw tovar aylanısındaǒı úlesi bolsa **92,9** % ti quradı.

Bul kórsetkish aymaqlar kesiminde salıstırǵanda, Qaraózek (99,6 %), Kegeyli (99,5 %), Qanlıkól (99,8 %), Moynaq (99,5 %), Taxtakópir (99,6 %), Bozataraw (99,3 %), Nókis (99,4 %) hám Shomanay rayonlarında (99,6 %) joqarı bolǵan.



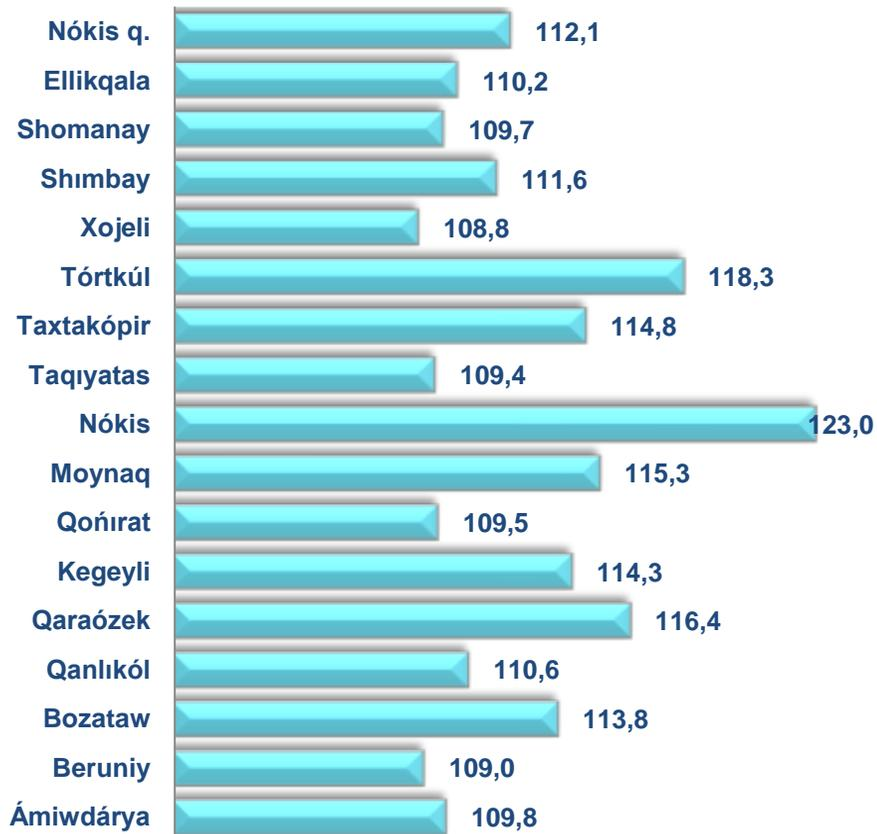


**USAQLAP SATIW SAWDA AYLANISINDA IRI KÁRXANALAR,
KISHI BIZNES HÁM JEKE ISBILERMENLIK SUBYEKTLERINIŇ
KÓLEMI HÁM ÓZGERIW PÁTLERI**

2022- jil yanvar-dekabr

2022-jıldıń yanvar-dekabr aylarında respublikanıń barlıq aymaqlarında usaqlap satıw tovar aylanısınıń ósim pátleri gúzetilip, salıstırmalı joqarı kórsetkishler Nókis qalası (112,1 %), Kegeyli (116,4 %), To'rtko'l (118,3 %), Nókis (123,0 %), Taxtakópir rayonlarında (114,8 %) gúzetildi.

Usaqlap satıw tovar aylanısınıń ózgeriw pátleri, procentte

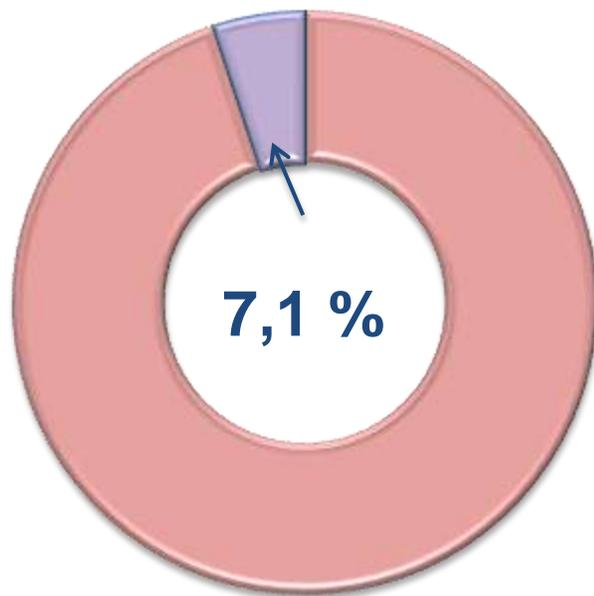
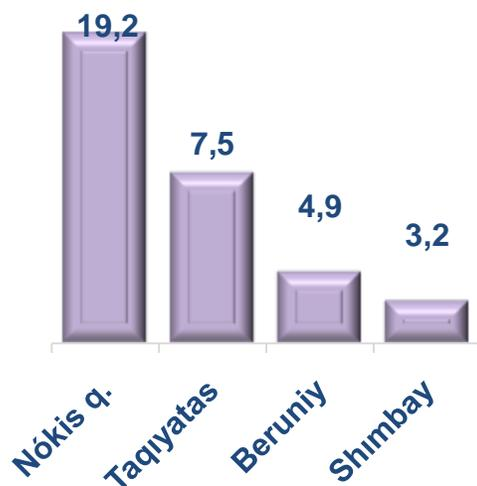


	Jámi, mlrd. som	2021- jil yanvar-dekabr aylarına salıstırǵanda, procentte	Iri kárxanalar, mlrd. som	2021- jil yanvar-dekabr aylarına salıstırǵanda, procentte	Kishi biznes hám jeke isbilermenlik subyektleri, mlrd. som	2021- jil yanvar-dekabr aylarına salıstırǵanda, procentte
Qaraqalpaqstan Respublikası	10 803,0	112,3	764,7	133,4	10 038,3	111,0
Nókis qalası	3 230,8	112,1	587,4	157,9	2 643,4	105,3
<i>rayonlar:</i>						
Ámiwdárya	671,3	109,8	16,3	60,2	655,0	112,1
Beruniy	997,1	109,0	42,0	172,0	955,1	107,3
Bozataw	43,4	113,8	0,3	74,6	43,1	114,2
Qaraózek	289,6	110,6	1,2	99,1	288,4	110,7
Kegeyli	242,6	116,4	1,3	101,7	241,3	116,5
Qońırat	707,1	114,3	17,2	54,3	689,9	117,5
Qanlıkól	247,1	109,5	0,6	83,8	246,5	109,6
Moynaq	106,6	115,3	0,5	110,2	106,1	115,3
Nókis	198,7	123,0	1,3	111,7	197,4	123,1
Taqiyatas	235,1	109,4	23,6	63,9	211,6	118,8
Taxtakópir	218,0	114,8	0,9	53,8	217,1	115,3
Tórtkúl	1 428,3	118,3	33,3	105,4	1 395,0	118,6
Xojeli	953,1	108,8	14,2	83,5	938,9	109,3
Shımbay	427,7	111,6	10,6	100,9	417,1	111,9
Shomanay	199,8	109,7	0,8	87,7	199,0	109,8
Ellikqala	606,7	110,2	13,0	93,1	593,7	110,6

USAQLAP SATIW TOVAR AYLANISI QURAMI

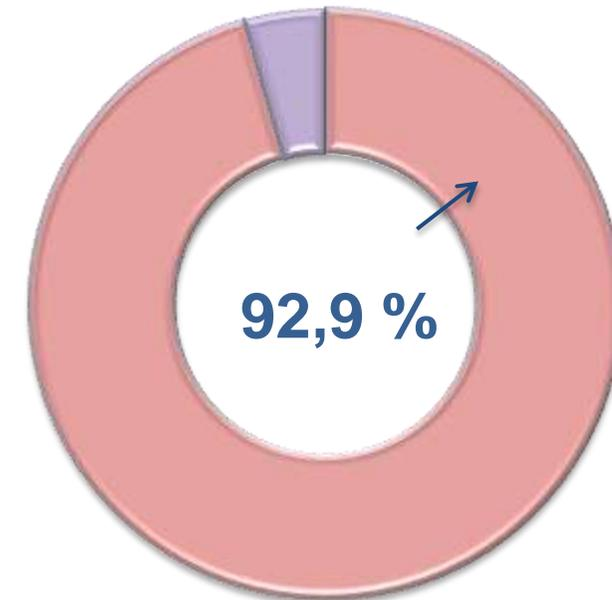
Iri kárxanalar

Eñ joqari úleske iye ayaqlar, procentte



Kishi biznes hám jeke isbilermenlik subyektleri

Eñ joqari úleske iye ayaqlar, procentte



Usaqlap satiw tovar aylanisi quramında iri kárxanalardıń tovar aylanisi kólemi, 2021- jıldıń yanvar-dekabr aylarına salıstırǵanda **133,4 %** ti hám **764,7** mlrd. somdı quradı. Bul bolsa ulıwma sawda kóleminiń **7,1 %** úlesine tuwra keledi.



Kishi biznes hám jeke isbilermenlik subyektleriniń usaqlap satiw tovar aylanisi kólemi statistikalıq esap-kitaplarǵa bola, **10038,3** mlrd. somdı qurap, 2021- jıldıń yanvar-dekabr aylarına salıstırǵanda **11,0%** ke ósti. Respublika kóleminde usı sektordıń jámi usaqlap satiw tovar aylanısındaǵı úlesi **92,9%** ti quradı.



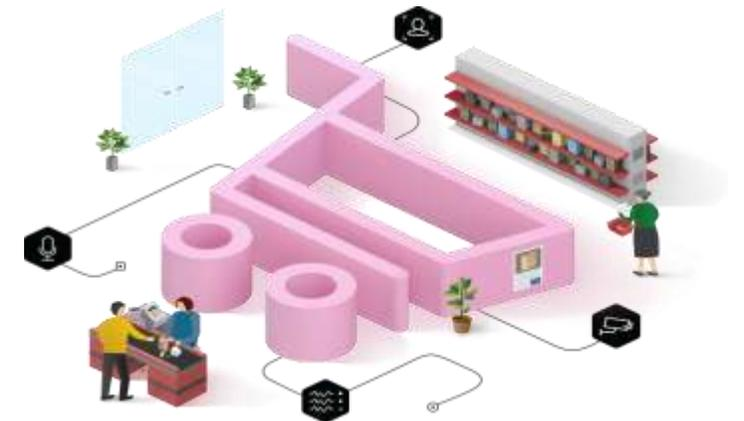
**USAQLAP SATIW TOVAR AYLANISINDA IRI KÁRXANALAR,
KISHI BIZNES HÁM JEKE ISBILERMENLIK SUBYEKTLERINIŃ
AYMAQLAR KESIMINDE ÚLESİ (procentte)**

Nókis q.	18,2	81,8
Ellikqala	2,1	97,9
Shomanay	0,4	99,6
Shimbay	2,5	97,5
Xojeli	1,5	98,5
Tórtkúl	2,3	97,7
Taxtakópir	0,4	99,6
Taqiyatas	10,0	90,0
Nókis	0,6	99,4
Moynaq	0,5	99,5
Qanlıkól	0,2	99,8
Qońirat	2,4	97,6
Kegeyli	0,5	99,5
Qaraózek	0,4	99,6
Bozataw	0,7	99,3
Beruniy	4,2	95,8
Ámiwdárya	2,4	97,6

■ Iri kárxanalar

■ Kishi biznes hám jeke isbilermenlik

Analiz nátiyjelerine bola, usaqlap satiw tovar aylanisinda kishi biznes hám jeke isbilermenlik subyektleriniŃ úlesi boyınsha Qaraózek (99,6 %), Shomanay (99,6 %), Qanlıkól (99,8 %) hám Taxtakópir (99,6 %) rayonları jetekshilik qılmaqta. Usaqlap satiw tovar aylanısı quramında iri kárxanalardıń úlesi 7,1 % ti qurap, eń úlken úles Nókis qalasında (18,2%), Taqiyatas rayonında (10,0%), Beruniy (4,2%) hám Shimbay (2,5%) rayonlarında gúzetildi.





**QARAQALPAQSTAN RESPUBLIKASI
BOYINSHA XALIQ JAN BASINA ORTASHA USAQLAP
SATIW TOVAR AYLANISI KOLEMI HAM OZGERIW PATLERI**

2022- jil yanvar-dekabr aylarında ortasha xalıq jan basına usaqlap satıw tovar aylanısı **5505,0** miń som (2021- jil yanvar-dekabr aylarına salıstırǵanda 10,8 % ke ósti) hám Nókis qalası, Bozataw, Tórtkúl, Beruniy, Taxtakópir, Shomanay, Qaraózek, Shımbay, hám Ellikqala rayonlarında xalıq jan basına usaqlap satıw tovar aylanısı kórsetkishlerinde ósim pátleri gúzetildi.

Usı kórsetkishti aymaqlar kesiminde salıstırǵanda eń joqarısı Nókis qalası (9737,1 miń som), Qaraózek (5372,4 miń som), Taxtakópir (5478,0 miń som) rayonları hám úlesine tuwra keledi.

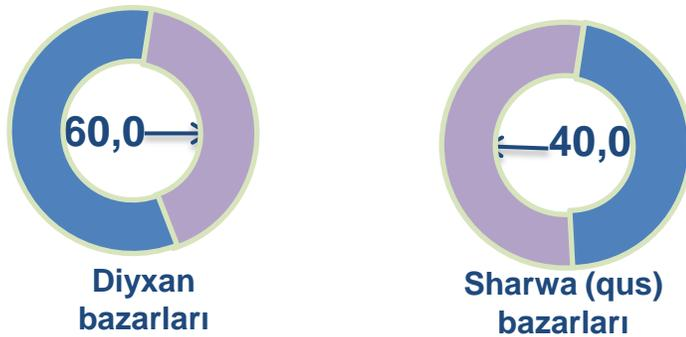


	Kólem, miń som	2021- jil yanvar-dekabr aylarına salıstırǵanda, % te
Qaraqalpaqstan Respublikası	5 505,0	110,8
Nókis qalası	9 737,1	110,3
rayonlar:		
Ámıwdárya	3 247,9	107,9
Beruniy	5 003,0	107,2
Bozataw	1 989,9	113,8
Qaraózek	5 372,4	109,6
Kegeyli	3 282,9	115,6
Qońırat	5 289,0	113,0
Qanlıkól	4 680,4	108,0
Moynaq	3 211,0	113,6
Nókis	3 791,7	120,9
Taqıyatas	3 098,0	108,2
Taxtakópir	5 478,0	116,8
Tórtkúl	6 410,7	116,4
Xojeli	7 540,5	107,5
Shımbay	3 735,2	110,8
Shomanay	3 486,9	108,7
Ellikqala	3 650,2	108,3

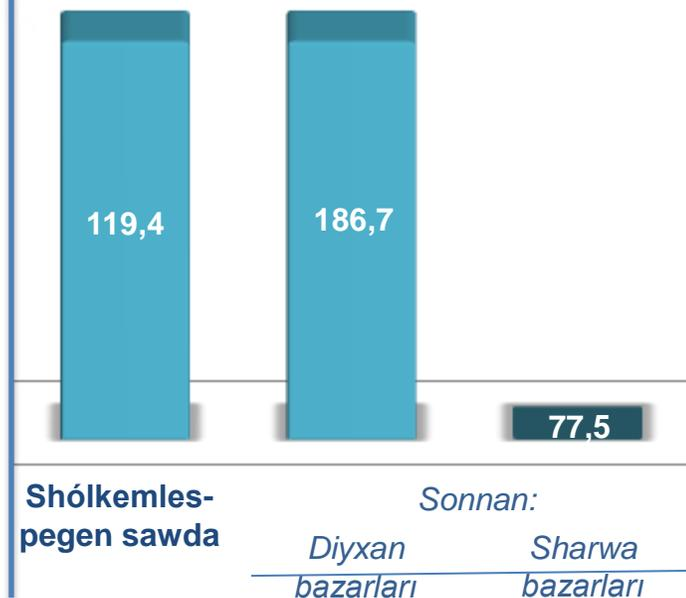
SHÓLKEMLESPEGEN SAWDA TOVAR AYLANISI

Respublika boyınsha 2022- jıldıń yanvar-dekabr aylarında shólkemlespegen sawda tovar aylanısı **1219,8** mlrd. somdı qurap, 2021- jil yanvar-dekabr aylarına salıstırǵanda **119,4** % dı quradı. Sonnan, 12-bazar hám 12-bazar (sharwa) (aylıq) gúzetiwleri maǵlıwmatlarına tiykar, diyxan bazarlarında sawda iskerligi menen shuǵıllanıwshı fizikalıq shaxslardıń úy xojalıqlarında jetistirilgen ónimleriniń satıw kólemi **731,9** mlrd. somdı (ózgeriw pátı **186,7** %), sharwa malları hám quslar satıwshı fizikalıq shaxslardıń sawda aylanısı kólemi **487,9** mlrd. somdı (ózgeriw pátı **77,5** %) quradı.

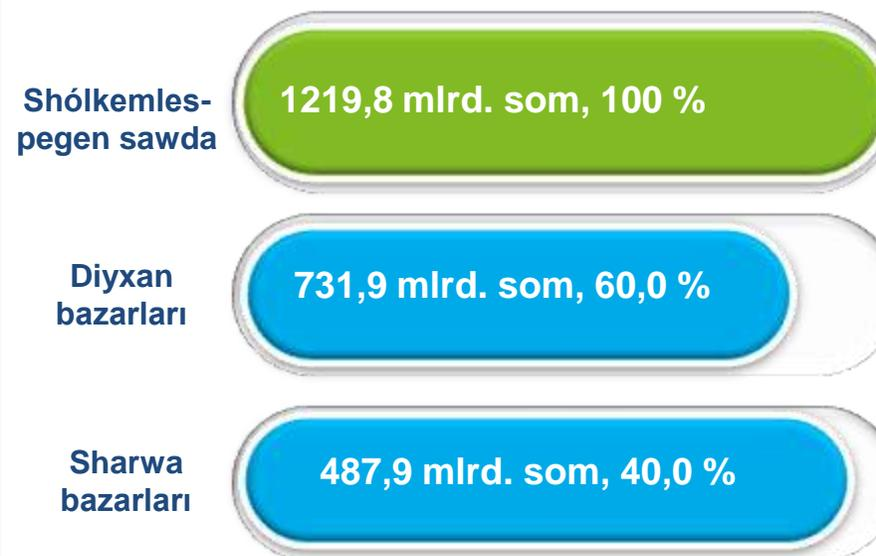
Tiykarǵı quramı, procentte



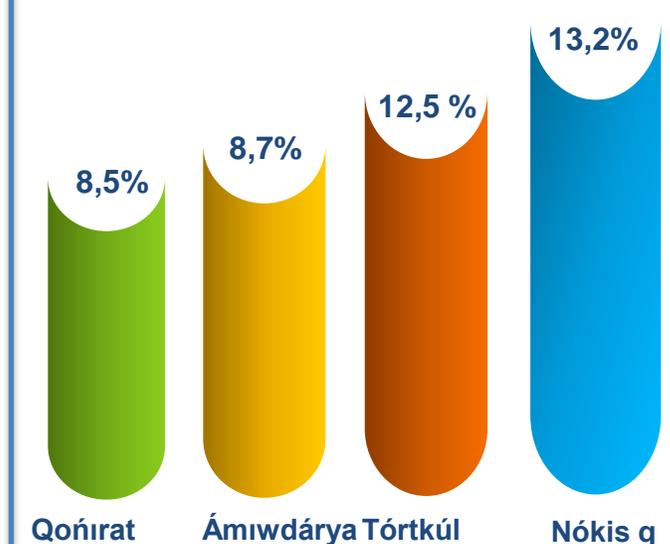
Ósim (ózgeriw) pátleri, procentte



Sawda aylanısı kólemi hám úlesi



Eń joqarı úleske iye aymaqlar





**SHÓLKEMLESPEGEN SAWDA AYLANISINDA DIYXAN*
HÁM SHARWA (QUS) BAZARLARINIŇ SAWDA
AYLANISI KÓLEMI HÁM ÓZGERIW PÁTLERI**

2022- jil yanvar-dekabr

2022-jıldıń yanvar-dekabr aylarında diyxan hám sharwa (qus) bazarlarında, úy xojalıǵında jetistirilgen awıl xojalıǵı ónimleri, quslar hám sharwa malları sawdası menen shuǵıllanıwshı fizikalıq shaxslardıń tańlaw gúzetiwi, dáslepki maǵlıwmatlarǵa kóre fizikalıq shaxslar tárepinen ámelge asırılǵan sawda aylanısı kólemi diyxan bazarlarında **731,9** mlrd. somdı, sharwa (qus) bazarlarında **487,9** mlrd. somdı quradı.



* Xojalıq júritiwshı subyektlar hám jeke tártiptegi isbilermenler (JTI)di qospaǵan halda

* fizikalıq shaxslar (diyhanlar)dıń úy xojalıǵında óz kúshleri menen jetistirgen awıl xojalıǵı ónimleri, sharwa (qus) malları

	Jámi, mlrd. som	2021- jil yanvar-dekabr aylarına salıstırǵanda, procentte	Diyhan bazarları, mlrd. som	2021- jil yanvar- dekabr aylarına salıstırǵanda, procentte	Sharwa (qus) bazarları, mlrd. som	2021- yanvar- dekabr aylarına salıstırǵanda, procentte
Qaraqalpaqstan Respublikası	1219,8	119,4	731,9	186,7	487,9	77,5
Nókis qalası	160,8	79,5	96,5	118,4	64,3	53,3
<i>rayonlar:</i>						
Ámıwdárya	106,1	125,0	63,6	188,0	42,4	83,1
Beruniy	87,7	99,5	52,6	173,4	35,1	60,6
Bozataw	28,1	148,4	16,8	215,6	11,2	101,2
Qaraózek	49,3	113,5	29,6	197,8	19,7	69,6
Kegeyli	74,2	139,2	44,5	183,0	29,7	102,1
Qońırat	103,2	118,8	61,9	166,8	41,3	82,9
Qanlıkól	54,5	108,1	32,7	283,3	21,8	56,2
Moynaq	16,7	318,4	16,7	641,5	0,0	1,8
Nókis	68,0	257,0	40,8	632,3	27,2	135,8
Taqiyatas	35,7	107,6	21,4	127,1	14,3	87,7
Taxtakópir	46,0	180,6	27,6	393,3	18,4	100,4
Tórtkúl	153,0	265,4	91,8	340,8	61,2	122,6
Xojeli	71,7	50,0	43,0	92,2	28,7	45,7
Shımbay	89,2	202,7	53,5	291,9	35,7	99,4
Shomanay	27,8	118,8	16,7	171,1	11,1	81,8
Ellikqala	47,8	137,0	28,7	182,5	19,1	80,5

SHÓLKEMLESPEGEN SAWDA TOVAR AYLANÍSÍ: DIYXAN BAZARLARÍ



22,3
mlrd. som

Duzlamalar



449,0
mlrd. som

Jańa úzilgen awıl xojalıǵı
ónimleri



24,3
mlrd. som

Qurıtılǵan awıl
xojalıǵı ónimleri (shańgalaq,
badam, piste hám basqalardı
qosqan halda)

71,5
mlrd. som



Nan hám nan
ónimleri



27,1
mlrd. som

Sút hám sýt
ónimleri

32,8
mlrd. som



Máyek

92,6
mlrd. som



Dán ónimleri (másh, lobiya,
gorox, gúrish hám basqalar)

20,2
mlrd. som



Sharwa malları hám quslar
ushın hár qıylı ot-jemler

8,1
mlrd. som



Gúller, ósimlik
hám nihal náleri
(dekorativ hám awıl xojalıǵı)

67,6
mlrd. som



Pripravalar

16,6
mlrd. som



Tawıq góshi

2022- jıldıń yanvar-dekabr aylarında respublikanıń barlıq aymaqlarında jaylasqan diyxan bazarlarında awıl xojalıǵı ónimlerin satıwshı fizikalıq shaxslardıń tańlaw gúzetiwi ótkizildi. gúzetiw nátiyjelerine kóre sawda aylanısı kólemi **731,9** mlrd. somdı quradı. Bunda tiykarǵı iri kólem jańa úzilgen awıl xojalıǵı ónimleri sawdasına (**449,0** mlrd. som) tuwra keldi.

SHÓLKEMLESPEGEN SAWDA TOVAR
AYLANÍSI:
SHARWA (QUS) BAZARLARI

2022- jıldıń yanvar-dekabr aylarında respublikanıń barlıq ayaqlarında jaylasqan sharwa (qus) bazarlarında quslar hám sharwa malların satıwshı fizikalıq shaxslardıń tańlaw gúzetiwı ótkizildi. Gúzetiw nátiyjelerine kóre sawda aylanısı kólemi **487,9** mlrd. somdı quradı. Bunda hár qıylı jastağı qara mallar sawdası **389,8** mlrd. somdı, qoy hám eshkiler **77,9** mlrd. somdı, atlar **10,9** mlrd. somdı, quslar **4,0** mlrd. somdı quradı. Sawda aylanısınıń tolıq quramı tómendegi kórsetkishte óz sáwleleniwın tapqan:



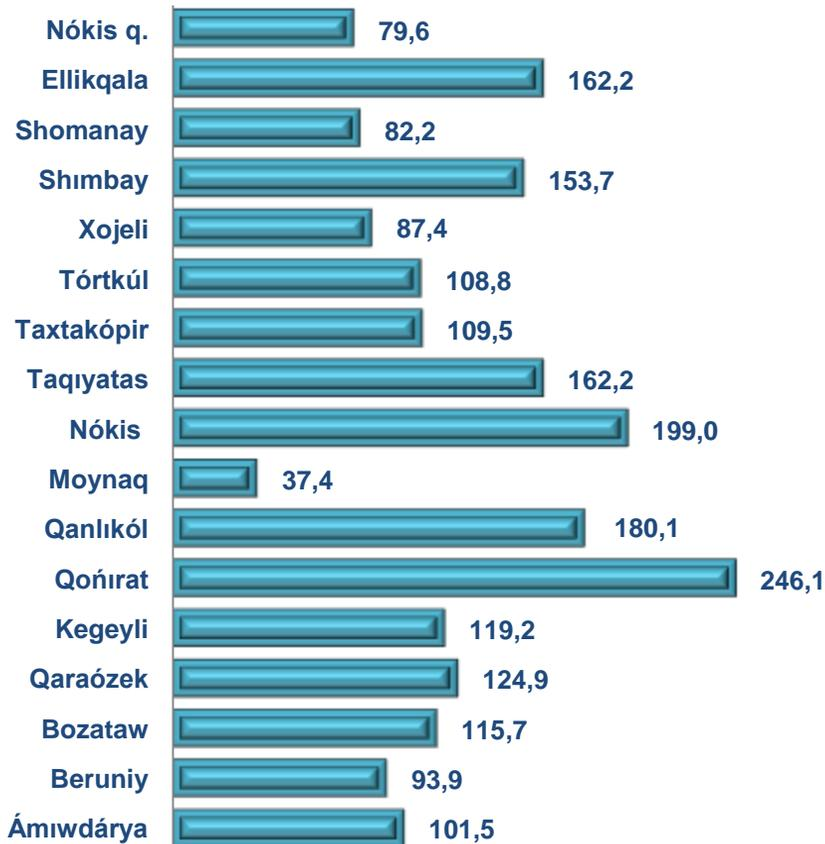


**ULIWMA AWQATLANIW KÁRXANALARINIŇ SAWDA AYLANISINDA
IRI KÁRXANALAR, KISHI BIZNES HÁM JEKE ISBILERMENLIK
SUBYEKTLERINIŇ KÓLEMI HÁM ÓZGERIW PÁTLERI**

2022- jil yanvar-dekabr

2022- jıldıń yanvar-dekabr aylarında usaqlap satıw tovar aylanısı quramında awqatlanıw kárxanalarınıń sawda aylanısı 2,1 % ti qurap, 227,1 mlrd. somğa jetti hám 2021-jil yanvar-dekabr aylarına salıstırǵanda 106,9 % ke ósti. Bunda jámi sawda aylanısınıń 99,7 % úlesi kishi biznes hám jeke isbilermenlik subyektlere tuwra kelmekte.

Uliwma awqatlanıw kárxanaları sawda aylanısınıń ózgeriw pátleri, procentte



	Jámi, mlrd. som	2021- jil yanvar-dekabr aylarına salıstırǵanda, procentte	Iri kárxanalar, mlrd. som	2021- jil yanvar-dekabr aylarına salıstırǵanda, procentte	Kishi biznes hám jeke isbilermenlik subyektleri, mlrd. som	2021- jil yanvar-dekabr aylarına salıstırǵanda, procentte
Qaraqalpaqstan Respublikası	227,1	106,9	0,6	9,8	226,5	109,7
Nókis qalası	94,9	79,6	0,6	97,0	94,3	79,5
<i>rayonlar:</i>						
Ámıwdárya	10,1	101,5			10,1	101,5
Beruniy	7,0	93,9			7,0	93,9
Bozataw	0,6	115,7			0,6	115,7
Qaraózek	6,3	124,9			6,3	124,9
Kegeyli	2,6	119,2			2,6	119,2
Qońırat	51,6	246,1			51,6	331,4
Qanlıkól	3,5	180,1			3,5	180,1
Moynaq	0,9	37,4			0,9	37,4
Nókis	2,1	199,0			2,1	199,0
Taqiyatas	5,8	162,2			5,8	162,2
Taxtakópir	1,5	109,5			1,5	109,5
Tórtkúl	14,2	108,8			14,2	108,8
Xojeli	13,0	87,4			13,0	87,4
Shimbay	6,3	153,7			6,3	153,7
Shomanay	1,1	82,2			1,1	82,2
Ellikqala	5,6	162,2			5,6	162,2

MÚLKSHILIK FORMASI BOYINSHA ULÍWMA AWQATLANÍW KÁRXANALARINIŃ SAWDA AYLANISI

2022- jil yanvar-dekabr

2021- jil yanvar-
dekabr

2022- jil yanvar-
dekabr



Ulıwma awqatlanıw kárxanalariniŃ sawda aylanısı **227,1** mlrd. som (ózgeriw pátı 106,9 %) hám múlkshilik formaları boyınsha **227,1** mlrd. som mámleketlik emes múlkke (100,0%) tuwra keldi.

	Jámi, mln. som	Úlesi, procentte	Mámleketlik emes múlk, mln. som	Úlesi, procentte	Mámleketlik múlk, mln. som	Úlesi, procentte
Qaraqalpaqstan Respublikası	227 103,3	100,0	227 103,3	100,0	-	-
Nókis qalası	94 873,1	41,8	94 873,1	100,0	-	-
<i>rayonlar:</i>						
Ámıwdárya	10 089,2	4,4	10 089,2	100,0	-	-
Beruniy	7 018,1	3,1	7 018,1	100,0	-	-
Bozataw	601,4	0,3	601,4	100,0	-	-
Qaraózek	6 302,7	2,8	6 302,7	100,0	-	-
Kegeyli	2 612,9	1,2	2 612,9	100,0	-	-
Qońırat	51 615,9	22,7	51 615,9	100,0	-	-
Qanlıkól	3 523,4	1,6	3 523,4	100,0	-	-
Moynaq	891,3	0,4	891,3	100,0	-	-
Nókis	2 115,9	0,9	2 115,9	100,0	-	-
Taqiyatas	5 813,1	2,6	5 813,1	100,0	-	-
Taxtakópir	1 451,0	0,6	1 451,0	100,0	-	-
Tórtkúl	14 231,9	6,3	14 231,9	100,0	-	-
Xojeli	13 001,8	5,7	13 001,8	100,0	-	-
Shımbay	6 269,7	2,8	6 269,7	100,0	-	-
Shomanay	1 056,5	0,5	1 056,5	100,0	-	-
Ellikqala	5 635,4	2,5	5 635,4	100,0	-	-

KÓTERE SAWDA TOVAR AYLANISI

Tiykargı quram, procentte



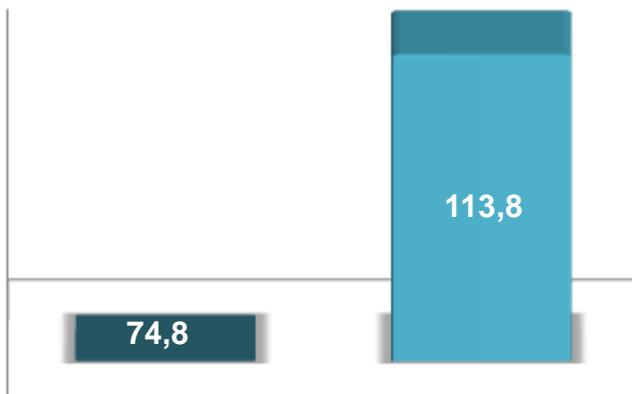
Iri kárxanalar



Mikrofirma hám kishi kárxanalar

Respublika boyınsha 2022-jıldıń yanvar-dekabr aylarında kótere sawda tovar aylanısı **3003,5** mlrd. somdı qurap, 2021- jil yanvar-dekabr aylarına salıstırǵanda **6,2 %** ke ósti. Sonnan, iri kárxanalardıń sawda tovar aylanısı **412,6** mlrd. somdı (ózgeriw pátı **74,8 %**), kishi biznes subyektleriniń sawda tovar aylanısı **2590,9** mlrd. somdı (**13,8 %**ke ósti) quradı.

Ósim (ózgeriw) pátleri, procentte



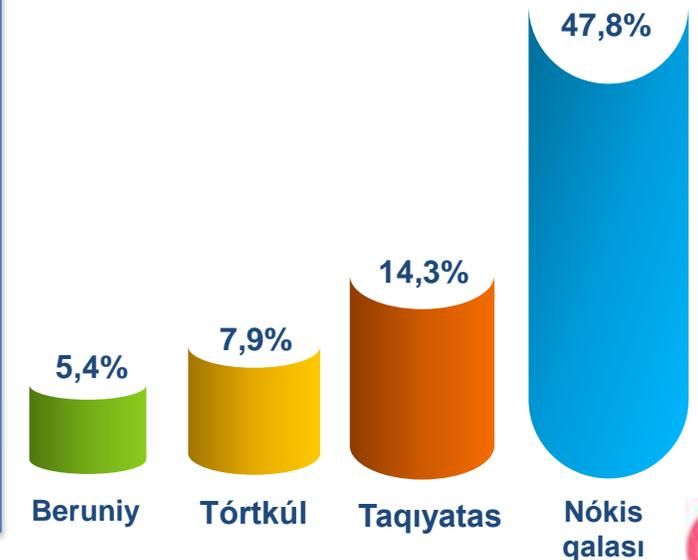
Iri kárxana

Mikrofirma hám kishi kárxanalar

Sawda aylanısı kólemi hám úlesi



Eń joqarı úleske iye aymaqlar





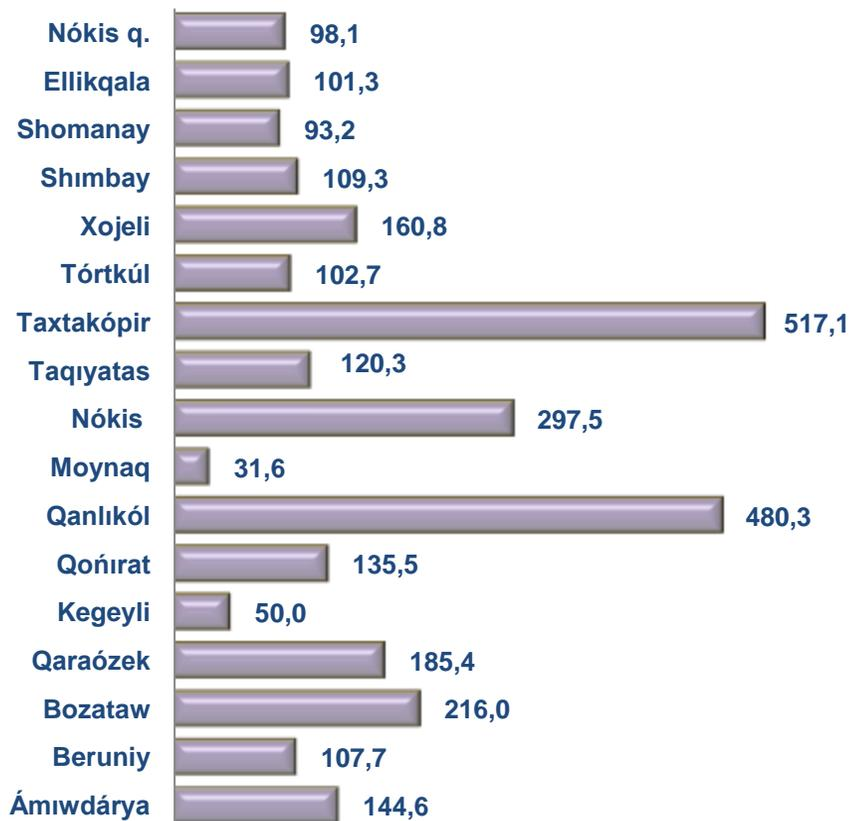
**KÓTERE SAWDA TOVAR AYLANÍSINDA IRI KÁRXANALAR
HÁM KISHI BIZNES SUBYEKTLERINIŇ KÓLEMI HÁM
ÓZGERIW PÁTLERI**

2022- jil yanvar-dekabr

Kótere sawda tovar aylanısında joqarı ósim pátlerine iye iri kárxanalar Taqiyatas (371,7 %), Nókis qalası (40,9 %) gúzetildi.

Kótere tovar aylanısında salıstırmalı joqarı ózgeriw pátleri Taxtakópir (517,1 %), Qanlıkól (480,3 %) hám Nókis (297,5 %) rayonlarında gúzetildi.

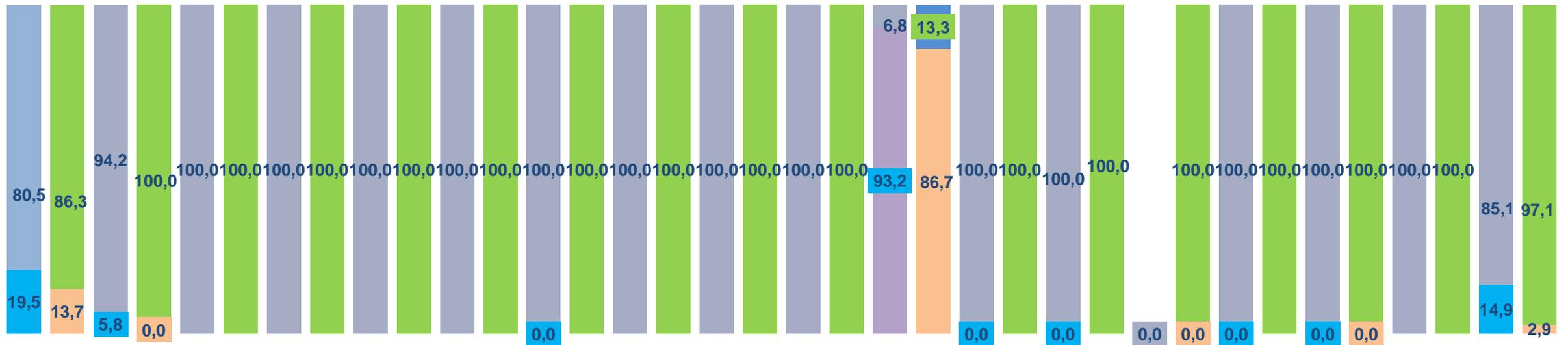
Kótere sawda aylanısınıń ózgeriw pátleri, procentte



	Jámi, mlrd. som	2021- jil yanvar-dekabr aylarına salıstırǵanda, Procentte	Iri kárxanalar, mlrd. som	2021- jil yanvar-dekabr aylarına salıstırǵanda, Procentte	Mikrofırma hám kishi kárxanalar, mlrd. som	2021- jil yanvar-dekabr aylarına salıstırǵanda, Procentte
Qaraqalpaqstan Respublikası	3 003,5	106,2	412,6	74,8	2 590,9	113,8
Nókis qalası	1 435,7	98,1	40,9	18,8	1 394,7	112,0
<i>rayonlar:</i>						
Ámıwdárya	59,6	144,6	-		59,6	153,5
Beruniy	163,4	107,7	-		163,4	107,7
Bozataw	6,0	216,0	-		6,0	216,0
Qaraózek	32,7	185,4	-		32,7	185,4
Kegeyli	2,6	50,0	-		2,6	50,0
Qońırat	80,5	135,5	-		80,5	135,5
Qanlıkól	44,1	480,3	-		44,1	480,3
Moynaq	60,7	31,6	-		60,7	31,6
Nókis	160,6	297,5	-		160,6	297,5
Taqiyatas	428,6	120,3	371,7	111,9	57,0	233,8
Taxtakópir	27,7	517,1	-		27,7	517,1
Tórtkúl	235,8	102,7	-		235,8	102,7
Xojeli	50,2	160,8	-		50,2	160,8
Shımbay	54,4	109,3	-		54,4	109,4
Shomanay	8,1	93,2	-		8,1	93,2
Ellikqala	152,9	101,3	-		152,9	101,3



IRI KÁRXANALAR HÁM KISHI BIZNES SUBYEKTLERINIŃ KÓTERE SAWDA TOVAR AYLANÍSINDAĖÍ ÚLESİ, procentte



Nókis qalası Ámiwdárya Beruniy Bozataw Qanlıkól Qaraózek Kegeyli Qońırat Moynaq Nókis Taqiyatas Taxtakópir Tórtkúl Xojeli Shimbay Shomanay Ellikqala



Kótere sawda tovar aylanısında eń joqarı kólem kishi biznes subyektlerine tuwra kelip, usı kólem 2022- jil yanvar-dekabr ayları juwmaǵına kóre, **2590,9** mlrd. somdı qurap, 2021- jil yanvar-dekabr aylarına salıstırǵanda **113,8** % ke ósti. Jámi kótere sawda tovar aylanısındagi úlesi bolsa **86,3** % ti quradı.

Bul kórsetkishti aymaqlar kesiminde salıstırǵanda, Beruniy, Bozataw, Qaraózek, Kegeyli, Qońırat, Qanlıkól, Moynaq, Nókis, Taxtakópir, Tórtkúl, hám Ellikqala rayonlarında joqari bolǵan. Eń tómen úles bolsa Taqiyatas (13,3 %) rayonına tuwra keldi.



MÚLKSHILIK FORMASÍ BOYÍNSHA KÓTERE SAWDA TOVAR AYLANÍSÍ

Sońǵı jıllarda kótere sawdada mámleket sektorınıń ornı páseyip barmaqta 2022- jıldıń yanvar-dekabr ayları juwmaqları boyınsha kótere sawda aylanısı **3003,5** mlrd. somdı qurap, sonnan mámleketlik emes iyeligine iye subyektler tárepinen kótere sawda aylanısı **3003,5** mlrd. somdı quradı.



Mámleketlik emes
múlk, 100%



Mámleketlik emes
múlk, 100 %

Aymaqlar kesiminde kótere sawda tolıq mámleketlik emes múlkke tiyisli.